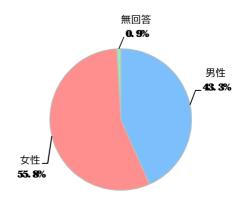
## 2 回答者の基本属性

### (1)男女別

男女別の回答率は、男性43、3%、女性55、8%と女性の方が男性を12.5%上回っています。

		発送数		回答数		
		男性	女性	男性	女性	無回答
ĺ	計	1, 250	1, 250	559	720	11

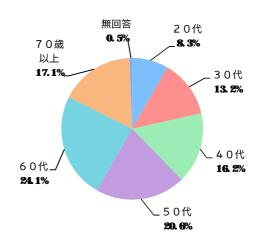


## (2) 年代別

年代別の回答率は、「70歳以上」が70.7%と最も多く、次いで「60代」の65.1%となっています。

一方、回答率が最も低いのは「20代」と、若年層の回答率の向上が課題となっています。

年齢層	発送数	回答数	回答率	構成比
20代	353	107	<b>30.</b> 3%	8.3%
30代	438	170	38. 8%	13.2%
40代	<b>464</b>	209	<b>45.0</b> %	16.2%
50代	456	266	<b>58.</b> 3%	20.6%
60代	478	311	<b>65.</b> 1%	<b>24.</b> 1%
70歳以上	311	220	70. 7%	17.1%
無回答	-	7	-	0. 5%
計	2, 500	1, 290	<b>51.6</b> %	100.0%

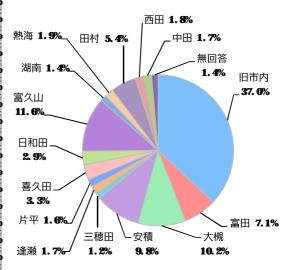


#### (3)地域別

地域別の回答率は、「湖南」が**64.3%**と最も高く、次いで「逢瀬」の**62.9%**、「西田」の**60.5**%となっています。

一方、回答率が最も低いのは、「片平」の**43.8**%、次いで「三穂田」の**47.1**%、「喜久田」の**47.7**%となっています。

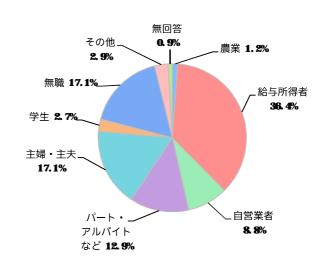
	マベノス ホト	[二] <b>左</b> 左 坐上		1# <del>-1-</del> 11/
	発送数	回答数	回答率	構成比
旧市内	955	476	<b>49. 8</b> %	<b>37.0</b> %
富田	184	92	<b>50.0</b> %	7.1%
大槻	256	132	<b>51.6</b> %	10.2%
安積	261	126	48. 3%	9.8%
三穂田	34	16	47.1%	1.2%
逢瀬	35	22	<b>62.</b> 9%	1.7%
片平	48	21	43. 8%	1.6%
喜久田	88	42	<b>47.</b> 7%	3.3%
日和田	77	38	49. 4%	2.9%
富久山	270	150	<b>55. 6</b> %	11.6%
湖南	28	18	<b>64.</b> 3%	1.4%
熱海	46	24	<b>52. 2</b> %	1.9%
田村	141	70	49.6%	<b>5.4</b> %
西田	38	23	<b>60. 5</b> %	1.8%
中田	39	22	<b>56. 4</b> %	1.7%
無回答	-	18	-	1.4%
計	2, 500	1, 290	<b>51.6</b> %	100.0%



#### (4)職業別

有効回答数に占める職業別の割合は、「給与所得者」の**36.4%**が最も多く、次いで「主婦・主夫」、「無職」の**17.1%**となっています。

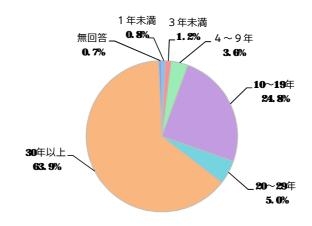
職業別	回答数	構成比
農業	15	1.2%
給与所得者	470	<b>36. 4</b> %
自営業者	114	8.8%
パート・アルバイトなど	166	12.9%
主婦・主夫	220	17.1%
学生	35	2.7%
無職	220	17.1%
その他	38	2.9%
無回答	12	0. 9%
計	1, 290	100.0%



#### (5)居住年数別

有効回答数に占める居住年数別の割合は、「30年以上」の63.9%が最も多く、次いで「10~19年」の24.8%、「20~29年」の5.0%となっています。

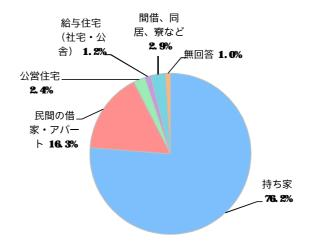
居住年数	回答数	構成比
1年未満	10	0.8%
3年未満	15	1.2%
4~9年	47	3.6%
10~19年	320	24. 8%
20~29年	65	5. 0%
30年以上	824	63. 9%
無回答	9	0. 7%
計	1, 290	100.0%



#### (6)居住形態別

有効回答数に占める居住形態別の割合は、「持ち家」の**76.2**%が最も多く、次いで「民間の借家・アパート」の**16.3**%となっています。

居住形態	回答数	構成比
持ち家	983	<b>76. 2</b> %
民間の借家・アパート	210	16. 3%
公営住宅	31	2.4%
給与住宅(社宅・公舎)	15	1.2%
間借、同居、寮など	38	2.9%
無回答	13	1.0%
計	1, 290	100.0%







# 『市民提案制度「みなさんの声」』

郡山市では、まちづくりの主役である市民の皆さんの立場と視点 に立ったまちづくりを進めています。

「みなさんの声」は、市民の皆さん一人ひとりの声を反映するための制度です。

お寄せいただいた貴重なご提案等は、より良い市政運営のために 活用させていただきます。

## ☆★専用用紙による投稿★☆

市役所本庁舎1階、西庁舎1階、各行政センター及び市民サービスセンターに備えつけてあります。

#### ☆★郡山市ウェブサイトからの投稿★☆

ウェブサイトをご利用ください。 (「市民提案制度」のページから。)

## ☆★ファックスによる投稿★☆

ファックスをご利用ください。(フリーダイヤル:0120-435106)